



ATAJOS WORD 2010

ENTORNO DE TRABAJO

ABRIR WORD

 +  = Abre el cuadro Ejecutar

BARRA DE TÍTULO

 +  = Salir

BARRA DE HERRAMIENTAS DE ACCESO RÁPIDO

 +  = Guardar

 +  = Guardar


 +  +  = Guardar

 +  = Deshacer última acción.



 +  = Deshacer última acción.



 +  = Rehacer última acción.



 = Repetir una acción

 +  = Rehacer o repetir última acción.




 +  = Botón acceso rápido 1

 +  = Botón acceso rápido 2

 +  = Botón acceso rápido 3

CINTA DE OPCIONES

 = Ayuda de Word




 +  = Minimiza la Cinta de Opciones o la restaura.

KEYTIPS

 + Keytips = Tecla para acceder al comando indicado.

 = Activa las keytips. (Equivale a la tecla Alt)

BARRA DE ESTADO




 +  +  = Cuadro de diálogo Contar palabras


 = Revisar ortografía y gramática. (Abre el cuadro de diálogo)






 +  +  = Vista Esquema

 +  +  = Vista Borrador

 +  +  = Vista Diseño de impresión

 + Rueda de ratón = Zoom

BARRA DE DESPLAZAMIENTO VERTICAL

 +  +  = Seleccionar Objeto de Búsqueda